

# **医药结算信息管理系统**

## **Web 版 V1.0（免费版）**

### **操作手册**

2020 年 2 月

## 目 录

1.公共操作 .....	3
1.1 登录系统 .....	3
1.2 收费项目同步 .....	3
1.3 修改密码 .....	4
2 收费管理 .....	5
2.1 费用结算 .....	5
2.1.1 基本操作 .....	6
2.2 结算撤销 .....	7
2.2.1 基本操作 .....	7
2.3 单据补打 .....	8
2.3.1 基本操作 .....	8
2.4 结算查询 .....	10
2.4.1 基本操作 .....	10
2.5 本地结算费用汇总表 .....	11
2.5.1 基本操作 .....	11
2.6 异地结算费用汇总表 .....	12
2.6.1 基本操作 .....	12

## 1. 公共操作

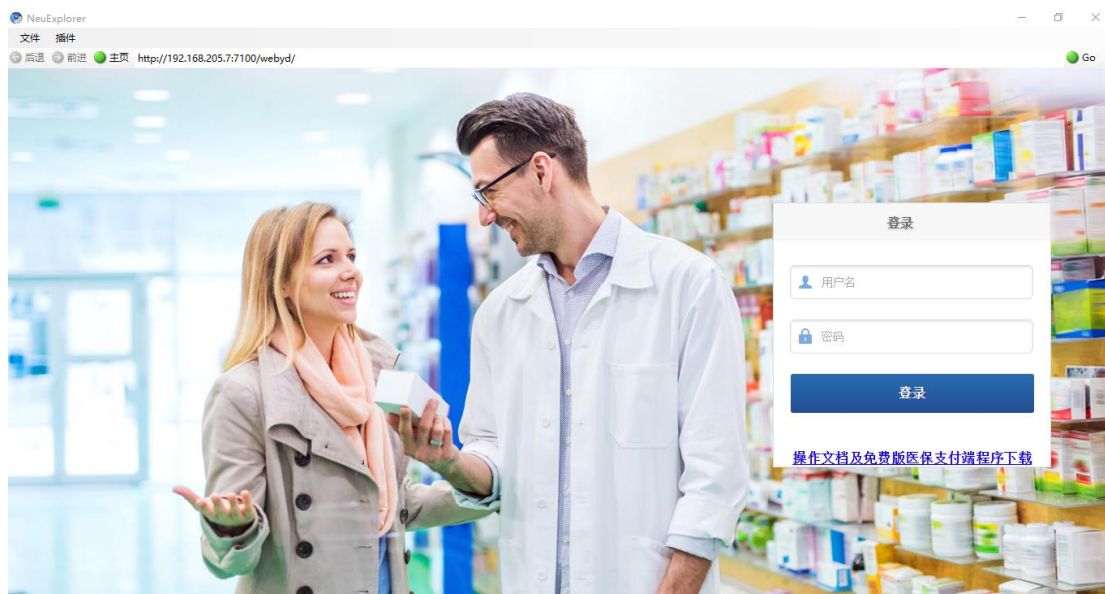
本章描述本系统中常见的操作。

### 1.1 登录系统

登录界面输入用户名和密码，登录系统后可以进行相关操作。

测试地址：<http://112.112.17.172:7100/webzd/>

测试账号：2725006300 密码：400



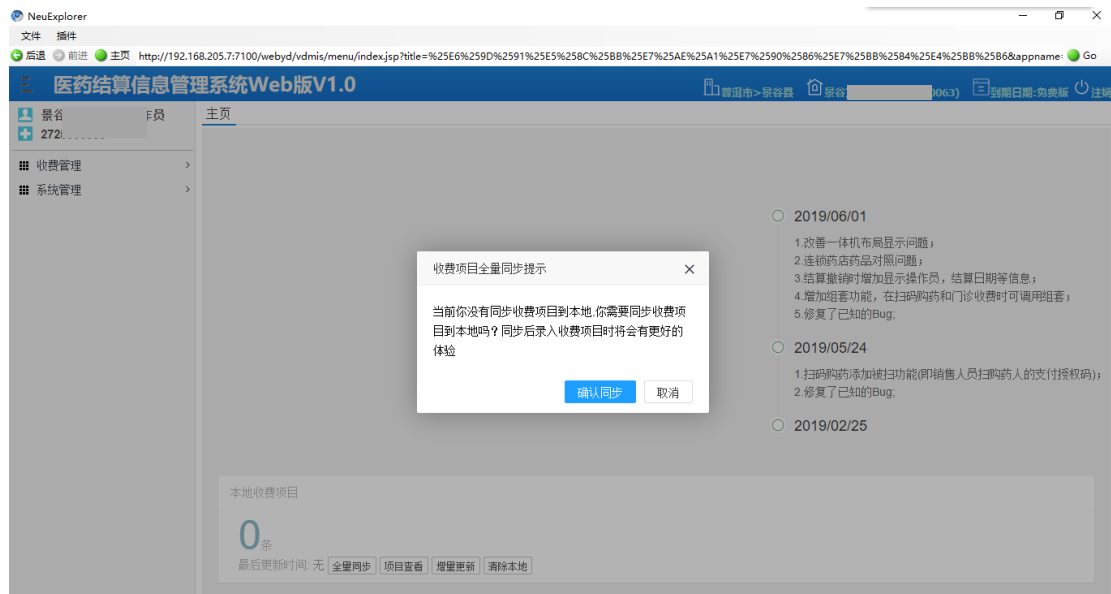
### 1.2 收费项目同步

首次登录后会提示“收费项目全量同步”，点击“确认同步”下载所有收费项目信息。

之后每次登录成功会自动以“增量更新”的模式同步新增的收费项目信息，也可以通过手动点击主页下方的“增量更新”按钮进行更新。

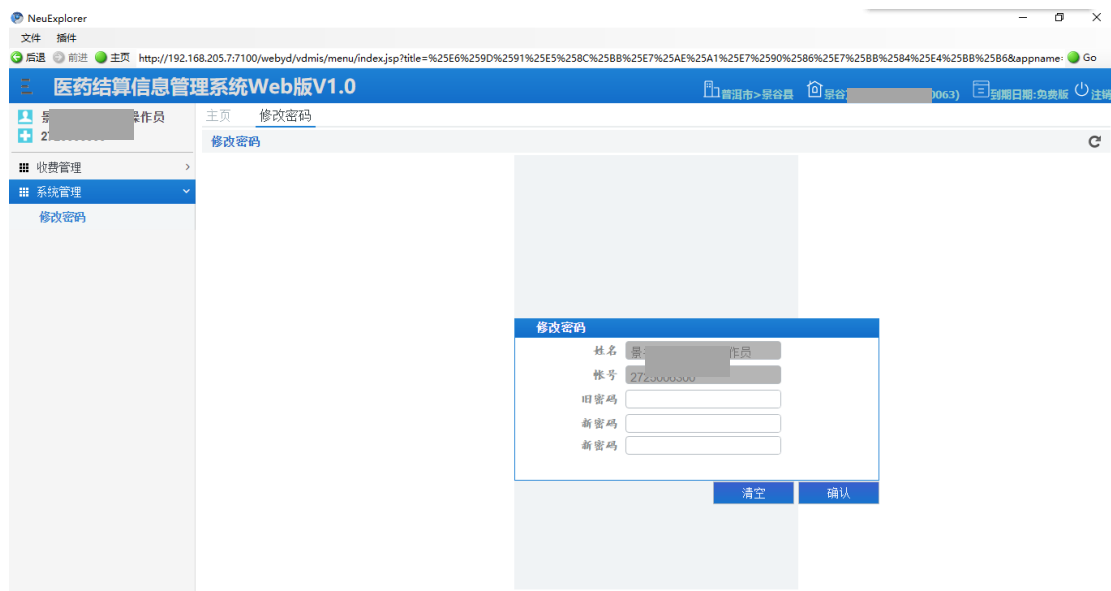
点击主页下方的“项目查看”，可以查看当前缓存到本地的收费项目信息。

注意，需要先完成全量同步，在费用结算界面才能正常录入收费项目。



## 1.3 修改密码

登录系统后，在左侧功能菜单中选择“系统管理”——“修改密码”，在右侧打开的页面中输入旧密码、新密码、新密码确认，确认无误后点击“确认”按钮完成密码修改操作。



2 收费管理

本章描述门诊收费的相关操作，包括“费用结算”、“结算撤销”、“单据补打”、“结算查询”、“本地结算费用汇总表”和“异地结算费用汇总表”。

各模块功能简述：

**费用结算**——对客户进行药品或项目收费，进行结算打印收据；

**结算撤销**——将已经结算的信息进行退费操作；

**单据补打**——补打已经结算的收据；

**结算查询**——根据查询条件查询已结算的信息；

**本地结算费用汇总表**——查询一段时间内本地医保的结算信息，用于同医保中心对账；

**异地结算费用汇总表**——查询一段时间内异地医保的结算信息，用于同医保中心对账。

2.1 费用结算

对客户进行药品或项目收费，进行结算打印收据



## 2.1.1 基本操作

1.在“就诊信息”表单中填写就诊患者的基本信息，文本框后有红色\*号的信息必填；

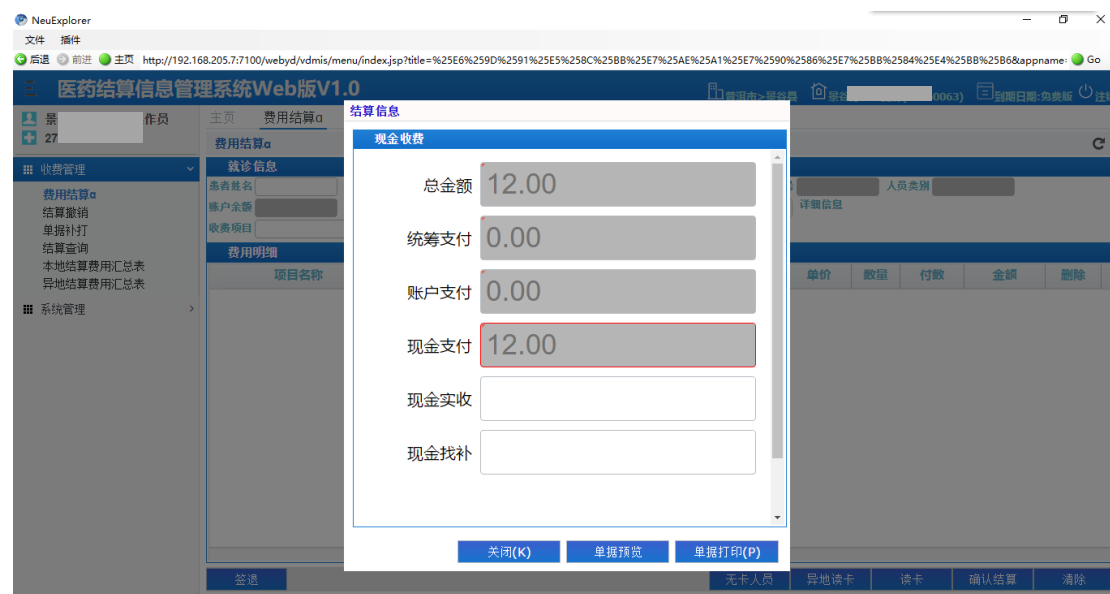
2.如果是医保客户，则点击“无卡人员”按钮，输入身份证号码或者个人编号，或者点击“读卡”/“异地读卡”按钮，通过读卡器读取医保卡，获取个人基本信息；

3.录入收费药品或项目，在项目文本框中，输入项目的名称或者拼音码，通过使用键盘的上下键选中所需的项目后按回车选中，之后录入数量和单位后按回车，“费用明细”表格中将会显示刚才录入的项目，光标回到“项目”文本框，可以继续录入其他的收费项目；

4.如果发现录入的费用信息有误，可以双击需要修改项目的单价或数量进行修改；点击每行末尾的“删除”按钮，可以删除该条费用信息，然后重新开立；

5.确认无误后，单击“确认结算”按钮，结算成功后界面会弹出结算成功窗口，显示收费信息，如下图：

注意：请关注弹窗中显示的**账户支付金额**和**现金支付金额**，如有错误请及时撤销并重新结算！



6.弹窗中单击“单据预览”可以预览单据小票，点击“单据打印”将直接打印单据小票。

7.单击“签退”按钮，将依次对本地医保和异地医保进行签退操作。

注意：系统在调用医保接口前会自动“签到”，但是需要手动进行“签退”操作。建议每天进行一次“签退”操作，若有系统和医保中心账目不一致的问题方便及时处理。

## 2.2 结算撤销

将已经结算的信息进行退费操作。

### 2.2.1 基本操作

1.输入需要撤销结算的单据号等查询条件，单击“查询”按钮，在“结算信息”表格中单击需要退费的结算信息，在右侧会显示结算的相信信息；

2.确认结算信息无误后，点击“作废结算”按钮，完成结算撤销操作。



## 2.3 单据补打

当在某些特殊情况下(如打印机出错等), 需要进行单据补打时进行单据补打。



### 2.3.1 基本操作

1.在“单据补打”界面, 输入单据号或姓名, 单击“查询”按钮, 如果通过查询条件查出多条结算数据, 则会弹出新的查询窗口查询结算数据, 选择需要重打的结算信息点击“选择患者”按钮;



2. 在“单据补打”界面可以预览票据，点击“打印”按钮对收据小票进行打印。





## 2.4 结算查询

指定条件，查询相关结算信息。



### 2.4.1 基本操作

1. 录入时间段、就诊号、患者姓名、结算类别、单据号、退费标志、异地标志、居民标志、收费操作员等查询条件，单击“查询”按钮；

2. 下方报表查询出符合查询条件的结算信息。

NeuExplorer

文件 插件

后退 前进 主页 http://192.168.205.7:7100/webdyd/vdmis/menu/index.jsp?title=%25E6%259D%2591%25E5%258C%25BB%25E7%25AE%25A1%25E7%2590%2586%25E7%25BB%2584%25E4%25BB%25B6&appName= Go

医药结算信息管理系统Web版V1.0

晋江市>泉谷县 0063 到期日期:免费版 注册

景 27 员 主页 结算查询

收费管理

- 费用结算
- 结算撤销
- 单据补打
- 结算查询
- 本地结算费用汇总表
- 异地结算费用汇总表

系统管理

查询条件

开始时间 2020-02-01 结束时间 2020-02-29 患者姓名 结算类别 结算单号 退费标志

异地标志 居民标志 操作人员 查询 清空

每页显示 2000

景 27 员 结算查询

统计时间: 2020-02-01 00:00:00至2020-02-29 23:59:59 制表人: 景 27 员

就诊号	单据号	结算类别	姓名	个人编号	费用合计	统筹	现金	账户	结算时间	标志	异地标志
0000003593	1000003511	自费	张三		12.00	0.00	12.00	0.00	2020-02-28 14:06:43	正常	
0000003594	1000003512	自费	李四		2.50	0.00	2.50	0.00	2020-02-28 14:21:32	正常	
	合计	2			14.50	0.00	14.50	0.00			

1/1 GO

## 2.5 本地结算费用汇总表

指定时间范围，查询时间段内本地医保结算费用汇总表。

### 2.5.1 基本操作

- 1.录入时间段、居民标志等查询条件，单击“查询”按钮；
- 2.下方报表查询出符合查询条件的结算信息；
- 3.单击“打印预览”，在弹出的窗口中可以再次进行报表的预览，并进行打印。

NeuExplorer

文件 插件

后退 前进 主页 http://192.168.205.7:7100/webdyd/vdmis/menu/index.jsp?title=%25E6%259D%2591%25E5%258C%25BB%25E7%25AE%25A1%25E7%2590%2586%25E7%25BB%2584%25E4%25BB%25B6&appName= Go

医药结算信息管理系统Web版V1.0

晋江市>泉谷县 0063 到期日期:免费版 注册

景 27 员 主页 本地结算费用汇总表

本地结算费用汇总表

查询条件

开始时间 2020-02-01 结束时间 2020-02-29 居民标志 打印预览 查询(F) 重置(C)

景 27 员 汇总表

定点编号:27250063 结算时间: 2020-02-01 00:00:00至2020-02-29 23:59:59

统筹区/医疗类别	门诊						住院						合计	
	人次	统筹支付	大病支付	账户支付	现金支付	小计	人次	统筹支付	大病支付	账户支付	现金支付	公务员补助		小计
汇总	0	0.00	0.00	0.00	0.00	0.00	0	0.00	0.00	0.00	0.00	0.00	0.00	0.00
申报费用				0.00						0.00				0.00
大写														

制表人: 泉谷万民大药房操作员 制表时间:2020-02-28 14:33:17

2.6 异地结算费用汇总表

指定时间范围，查询时间段内异地医保结算费用汇总表。

2.6.1 基本操作

- 1.录入时间段、居民标志等查询条件，单击“查询”按钮；
- 2.下方报表查询出符合查询条件的结算信息；
- 3.单击“打印预览”，在弹出的窗口中可以再次进行报表的预览，并进行打印。

NeuExplorer

文件 插件

后退 前进 主页 http://192.168.205.7:7100/webdyd/vdmis/menu/index.jsp?title=%25E6%259D%2591%25E5%258C%25BB%25E7%25AE%25A1%25E7%2590%2586%25E7%25BB%2584%25E4%258B%2586&appName= Go

医药结算信息管理系统Web版V1.0

晋江市>泉谷县 0063 到期日期:免费版 注销

景 27

主 页 异地结算费用汇总表

异地结算费用汇总表

查询条件

开始时间 2020-02-01 结束时间 2020-02-29 居民标志

打印预览 查询(F) 重置(C)

景 汇总表(职工)

定点编号:2 结算时间: 2020-02-01 00:00:00至2020-02-29 23:59:59

统筹区 医疗类别	门诊						住院						合计
	人次	统筹支付	大病支付	账户支付	现金支付	小计	人次	统筹支付	大病支付	账户支付	现金支付	小计	
汇总	0	0.00	0.00	0.00	0.00	0.00	0	0.00	0.00	0.00	0.00	0.00	0.00
申报费用	0.00						0.00						0.00
大写													

制表人: 泉谷万民大药房操作员 制表时间:2020-02-28 14:38:52